OBSERVATÓRIO
Serviços
Outubro/2025

SEBRAE

Saldo de Emprego

outubro/2024 a setembro/2025

8.922 Serviços

19.561 Total PI

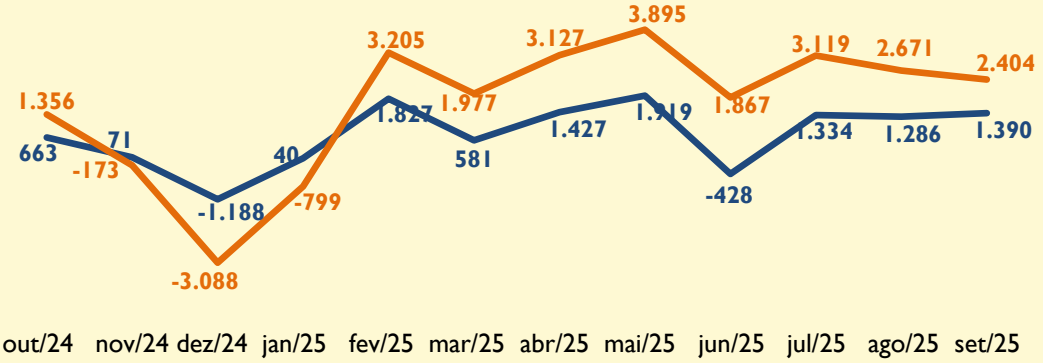

Serviços
Set25: 1.390
Ano 2025: 9.376

Serviços MPE
Set/25: 1.000
Ano 2025: 6.727

Fonte: MTE – Novo Caged

Últimos 12 meses

21.566 Serviços

38.825 Total PI

Abertura de Empresas

novembro/2024 a outubro/2025

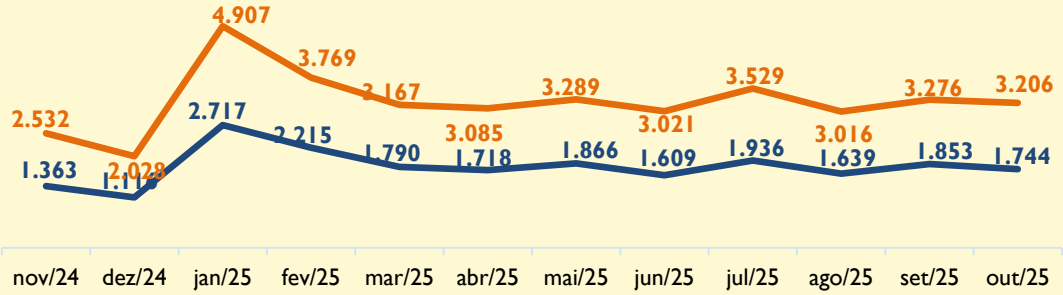

Serviços
Set/25: 1.744
Ano 2025: 19.087

Serviços MPE
Set/25: 1.702
Ano 2025: 18.654

Fonte: RFB - DataSebrae

Pesquisa Mensal de Serviços

outubro/2024 a setembro/2025



Piauí:
Set/25: -6,1%
Ano 2025: -3,3%
12 meses: -2,8%

Brasil:
Set/25: 0,6%
Ano 2025: 2,8%
12 meses: 3,1%

Fonte: IBGE, PMS

Nota: A variação do índice do volume de serviços é calculado pelo IBGE, através da Pesquisa Mensal de Serviços.

EMPRESAS

Brasil

Total = 13.378.000

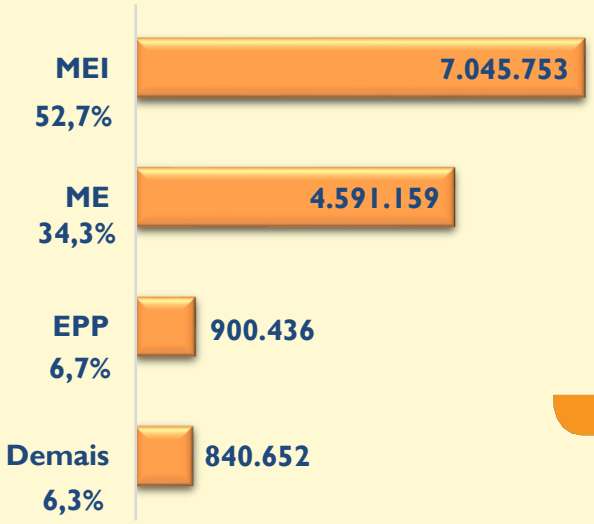

Piauí

Total = 89.012

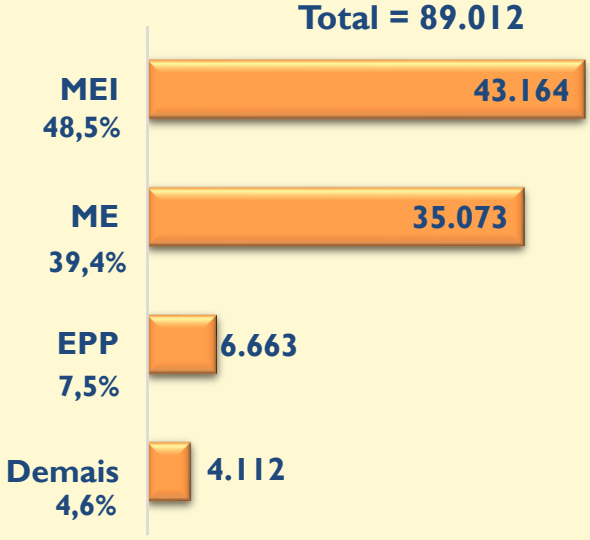

TOP 10 ATIVIDADES

GERAL

1. Cabeleireiros, manicure e pedicure — 6.460
2. Restaurantes e similares — 4.804
3. Promoção de vendas — 4.549
- Lanchonetes, casa de chá, de sucos e similares — 3.779
- Ativ. médica ambulatorial restrita consulta — 2.361
- Outras atividade de ensino — 2.158
- Prepar. de documentos e serviços especializados — 2.081
- Fornec. de alimentos para consumo domiciliar — 1.967
- Treinamento em desenv. Profissional e gerencial — 1.866
- Serviços advocatícios — 1.831

MPE

1. Cabeleireiros, manicure e pedicure — 6.460
2. Restaurantes e similares — 4.804
3. Promoção de vendas — 4.549
- Lanchonetes, casa de chá, de sucos e similares — 3.779
- Ativ. médica ambulatorial restrita consulta — 2.361
- Outras atividade de ensino — 2.158
- Prepar. de documentos e serviços especializados — 2.081
- Fornec. de alimentos para consumo domiciliar — 1.967
- Treinamento em desenv. Profissional e gerencial — 1.866
- Serviços advocatícios — 1.831

Fonte: Receita Federal do Brasil, em 11/10/2025

Unidade de Gestão Estratégica do SEBRAE/PI

Carlos Jorge Gomes Silva (Gerente)

André Luiz de Sousa Veras (Analista Técnico)

Fernando Leite Moreira (Analista Técnico)

Domingos Pereira da Silva Júnior (Consultor)