OBSERVATÓRIO
Serviços
Fevereiro/2026

SEBRAE

Saldo de Emprego

fevereiro/2025 a janeiro/2026

8.440 Serviços

20.750 Total PI

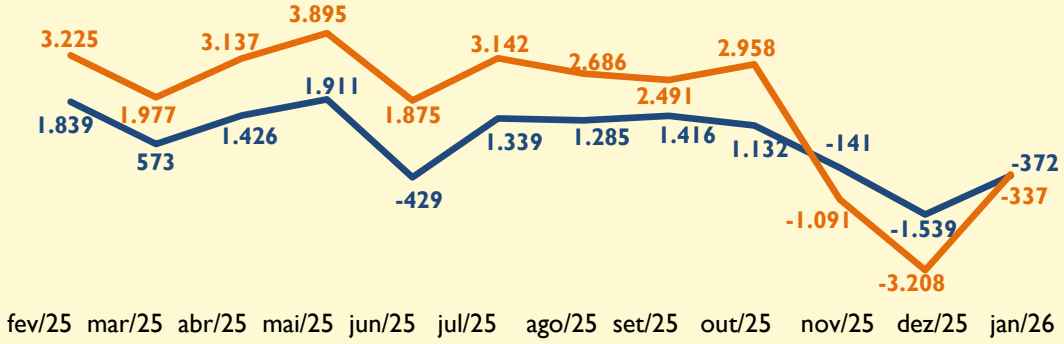

Serviços
Jan/26: -372
Ano 2026: -372

Serviços MPE
Jan/26: 194
Ano 2026: 194

Fonte: MTE – Novo Caged

Abertura de Empresas

março/2025 a fevereiro/2026

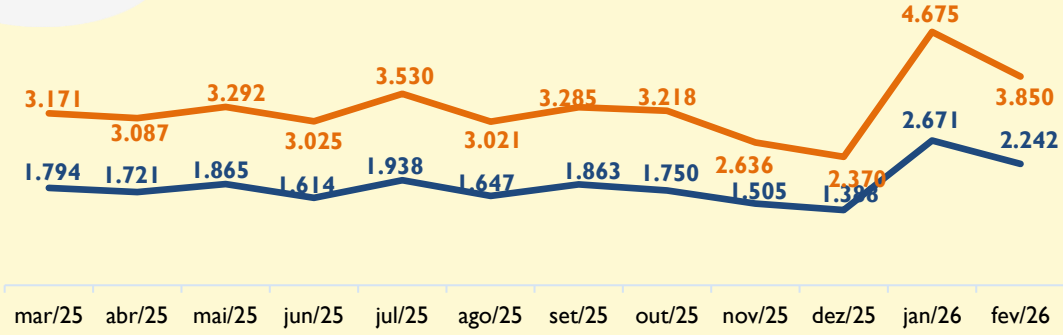

Serviços
Fev/26: 2.242
Ano 2026: 4.913

Serviços MPE
Fev/26: 2.184
Ano 2026: 4.808

Fonte: RFB - DataSebrae

Pesquisa Mensal de Serviços

fevereiro/2026 a janeiro/2026

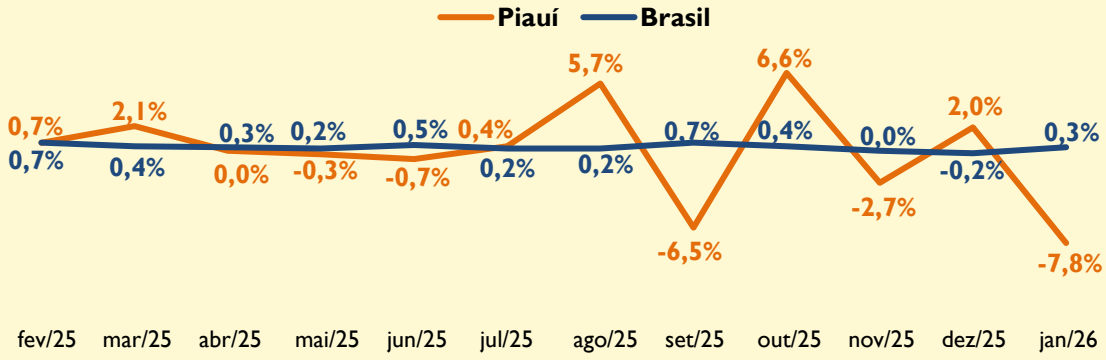

Piauí:
Jan/26: -7,8%
Ano 2026: -7,8%
12 meses: -0,7%

Brasil:
Jan/26: 0,3%
Ano 2026: 0,3%
12 meses: 3,0%

Fonte: IBGE, PMS

Nota: A variação do índice do volume de serviços é calculado pelo IBGE, através da Pesquisa Mensal de Serviços.

EMPRESAS

Brasil

Total = 14.412.294

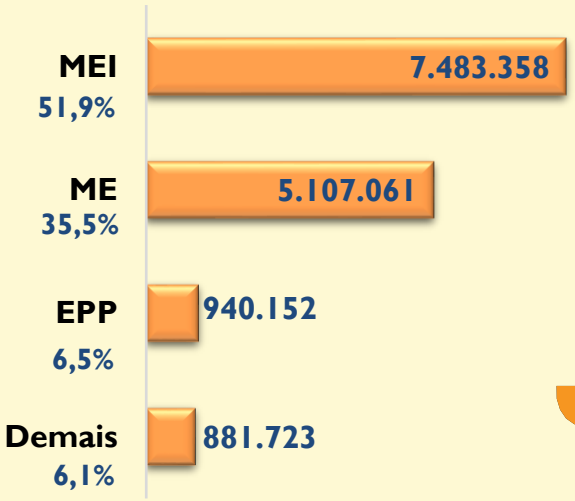

Piauí

Total = 96.342

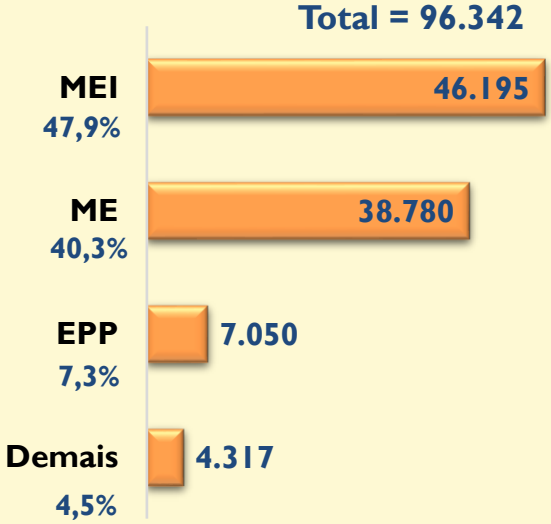

TOP 10 ATIVIDADES

GERAL

1. Cabeleireiros, manicure e pedicure — 6.815
2. Restaurantes e similares — 5.039
3. Promoção de vendas — 4.922
4. Lanchonetes, casa de chá, de sucos e similares — 3.965
5. Ativ. médica ambulatorial restrita consulta — 2.530
6. Outras atividades de ensino — 2.294
7. Prepar. de documentos e serviços especializados — 2.248
8. Fornec. de alimentos para consumo domiciliar — 2.097
9. Transporte rodoviário de cargas — 2.066
10. Treinamento em desenv. Profissional e gerencial — 1.988

MPE

1. Cabeleireiros, manicure e pedicure — 6.810
2. Restaurantes e similares — 4.992
3. Promoção de vendas — 4.920
4. Lanchonetes, casa de chá, de sucos e similares — 3.922
5. Ativ. médica ambulatorial restrita consulta — 2.394
6. Outras atividades de ensino — 2.289
7. Prepar. de documentos e serviços especializados — 2.242
8. Fornec. de alimentos para consumo domiciliar — 2.097
9. Transporte rodoviário de cargas — 2.040
10. Treinamento em desenv. Profissional e gerencial — 1.974

Fonte: Receita Federal do Brasil, em 28/02/2026

Unidade de Gestão Estratégica do SEBRAE/PI

Carlos Jorge Gomes Silva (Gerente)

André Luiz de Sousa Veras (Analista Técnico)

Fernando Leite Moreira (Analista Técnico)

Domingos Pereira da Silva Júnior (Consultor)